



PRONOTE

Cahier des nouveautés PROFESSEURS 2023



INDEX ÉDUCTION
Faisons avancer l'école

SOMMAIRE

OUTILS PÉDAGOGIQUES.....3

Ajout de post-its personnels dans le cahier de textes	4
Programmation de devoirs avec rendu par fichier audio	5
Continuité pédagogique pour les élèves absents	6
Affectation des progressions simplifiée.....	7
Programmation de QCM autorisant plusieurs essais	8
Tirage identique pour tous les élèves lors de l'exécution d'un QCM ...	9
Publication du corrigé des QCM en différé	10

NOTES ET COMPÉTENCES.....11

Paramétrage affiné du calcul des positionnements	12
Publication en différé des notes sur l'Espace Élèves	13
Visualisation des données saisies pour la période précédente	14

VIE SCOLAIRE.....15

Suivi des réponses éducatives décidées en commission	16
Information immédiate d'une exclusion de cours	17
Affichage des retenues sur l'emploi du temps	18
Date de publication des punitions paramétrable	19

COMMUNICATION 20

Importation de documents depuis un cloud	21
Filtres sur la liste des destinataires dans l'application mobile	22
Création des listes de diffusion dans l'application mobile	23
Saisie de l'agenda dans l'application mobile	24
Mention des allergènes sur le menu de la cantine	25

ERGONOMIE 26

Optimisation des widgets.....	27
Une saisie des appréciations du relevé plus agréable	28

BASE DE CONNAISSANCES..... 29

Une base de connaissances pour vous accompagner au quotidien .	30
Un accès directement depuis le logiciel	31

AUTRES NOUVEAUTÉS POUR LES PROFESSEURS..32



OUTILS PÉDAGOGIQUES

Ajout de post-its personnels dans le cahier de textes.....	4
Programmation de devoirs avec rendu par fichier audio.....	5
Continuité pédagogique pour les élèves absents	6
Affectation des progressions simplifiée.....	7
Programmation de QCM autorisant plusieurs essais.....	8
Tirage identique pour tous les élèves lors de l'exécution d'un QCM	9
Publication du corrigé des QCM en différé	10

Ajout de post-its personnels dans le cahier de textes

Dans le cahier de textes, vous disposez de deux nouveaux champs de saisie (invisibles des autres utilisateurs) :

- ✓ un commentaire sur la séance en cours
- ✓ un post-it pour la séance suivante

PRÉREQUIS : activez ces champs dans l'affichage *Mes données > Compte > Cahier de textes* sur l'Espace Professeurs.

The screenshot shows the 'Cahier de textes' interface. At the top, there's a section for 'Contenus du vendredi 08 sept. 2023'. Below it are fields for 'Titre' and 'Thème(s)', and a section for 'Eléments du programme travaillés'. A yellow sticky note titled 'Note pour la prochaine séance' is overlaid on the right side, containing the text '-> Expliquer à nouveau la notion d'axe de symétrie'. To the right of the sticky note is a green speech bubble icon. Below the sticky note is a green box with a pencil icon and the text 'Commentaire sur la séance (strictement réservé à l'auteur du cahier de textes)'. At the bottom, there's a table with columns: 'Description', 'Pour le', 'Mode de rendu', 'Thème(s)', 'Élèves', 'Documents joints', 'Durée', and 'Niveau'. The first row of the table is labeled 'Nouveau'.

Contenus du vendredi 08 sept. 2023

Titre

Thème(s)

Eléments du programme travaillés

Travail à effectuer

Description	Pour le	Mode de rendu	Thème(s)	Élèves	Documents joints	Durée	Niveau
+ Nouveau							

Note pour la prochaine séance


-> Expliquer à nouveau la notion d'axe de symétrie

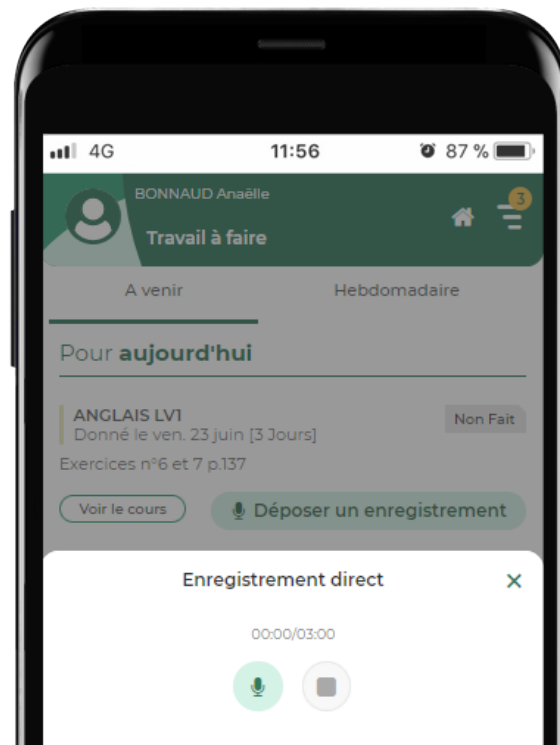
Commentaire sur la séance (strictement réservé à l'auteur du cahier de textes)

Programmation de devoirs avec rendu par fichier audio

Si vous le demandez, le travail à effectuer prend la forme d'un fichier audio : l'élève s'enregistre directement depuis son Espace ou y dépose un fichier enregistré au préalable.

Travail à effectuer

Description	Pour le	Mode de rendu
 Nouveau		
Exercices n°6 et 7 p.137	lun. 26 juin	Audio - A enregistrer sur l'Espace Elèves (3 min. max)



Continuité pédagogique pour les élèves absents

Depuis l'affichage *Cahier de textes > Planification > Planning des cahiers de textes* du Client PRONOTE Mode enseignant, vous pouvez envoyer une information aux élèves absents.

Saisie des cahiers de textes

L

M

M

J

V

Période

du

12/06/2023

au

02/07/2023

35

36

37

38

39

40

41

42

43

44

45

46

47

48

49

50

51

52

1

2

3

4

5

6

7

8

9

10

11

12

13

14

15

16

17

18

19

20

21

22

23

24

25

26

27

28

29

30

31

32

33

34

a

septembre

octobre

novembre

décembre

janvier

février

mars

avril

mai

juin

juillet

août

Cours	Abs	Thèmes	Catégorie	Contenu de la séance	Eléments du programme	A faire pour une autre séance	Visa		
							I.	C.	
<div><div>L M M J V</div><div>08h00 - 09h00</div><div>ANGLAIS LV1</div><div>5A</div></div>	15/06	2	Grammar	Correction	Correction du devoir du 07/06 Grammar Rules.docx	• Expression du temps			

Le nombre d'élèves absents à ce cours est visible dans la colonne *Abs.*

Cahier de textes	
Copier	Ctrl+C
Coller	
Supprimer	Suppr
Publier	
Dépublier	
Diffuser une information aux absents	

Sélectionnez le cours concerné dans la liste, faites un clic droit puis cliquez sur la commande *Diffuser une information aux absents*.

Affectation des progressions simplifiée

Dans l'affichage *Cahier de textes > Progression > Affectation*, les annotations ajoutées pour chaque élément apparaissent au survol de la souris - un petit coup de pouce pratique lors de l'affectation d'un élément sur la grille. À noter que cette fonctionnalité est disponible en Mode enseignant, dans le Client PRONOTE, uniquement.

The screenshot displays the 'Plan de la progression' sidebar on the left, which lists various language activities. The activity 'Comprendre des textes oraux de genres différents' is highlighted in blue. A green-bordered tooltip appears over this activity, listing specific learning objectives. On the right, a vertical timeline shows time slots from 11h00 to 12h00, with a purple line indicating the current time.

Plan de la progression

- REFERENCE : B.O. n° 30 du 26-7-2018
- Activités langagières
 - Écouter et comprendre
 - Comprendre des textes oraux de genres différents :**
 - Suivre une conversation d'une certaine longueur sur un sujet familier ou d'actualité
 - Gérer une variété de supports oraux en v
 - Écouter et comprendre Niveau A1
 - Repérer des indices sonores simples
 - Isoler des informations très simples dans
 - Comprendre les points essentiels d'un message oral simple
 - Comprendre un message oral pour pouvoir répondre à des besoins concrets ou réaliser une tâche
 - Écouter et comprendre Niveau A2
 - Identifier le sujet d'une conversation
 - Comprendre un message oral pour réaliser une tâche ou enrichir un point de vue
 - Comprendre des expressions familières de la vie quotidienne pour répondre à des besoins
 - Comprendre les points essentiels d'un bref message oral, d'une conversation

Comprendre des textes oraux de genres différents :

- Message en continu sur un point d'intérêt personnel
- Grandes lignes d'un débat contradictoire
- Déroulement et intrigue d'un récit de fiction simple.

Programmation de QCM autorisant plusieurs essais

Pour un QCM donné en tant que travail personnel à vos élèves, vous pouvez déterminer un nombre d'essais maximum. Pour une meilleure lisibilité des résultats après plusieurs essais, le tableau des résultats a également été amélioré.

☒ Autoriser le retour aux questions précédentes

☐ Mélanger l'ordre des réponses proposées

• Conditions d'exécution

☐ Limiter le temps de réponse à minutes

☒ Permettre d'exécuter

3

2

3

4

 fois le QCM pour améliorer son résultat

• Diffusion des corrigés

☒ Sans corrigé

☐ Corrigé à chaque question

☐ Corrigé à la fin

☐ Corrigé disponible à partir d'une date

PRÉREQUIS : pour que l'option soit disponible, la diffusion des corrigés doit être désactivée, et le QCM associé au cahier de textes *En tant que travail personnel à effectuer*.

• Associer le QCM

☐ En tant que contenu (Pour réviser)

☒ En tant que travail personnel à effectuer - A rendre le

jeu. 07 sept.

Tirage identique pour tous les élèves lors de l'exécution d'un QCM

Vous pouvez désormais donner des QCM avec un même tirage au sort des questions pour tous les élèves évalués.

Saisie des questions	Modalités d'exécution	Résultats
● Présentation des questions		
<input type="radio"/> Toutes les questions		
<input checked="" type="radio"/> Seulement <input type="text" value="2"/> questions		
<input checked="" type="radio"/> Les mêmes pour tous les élèves		

Publication du corrigé des QCM en différé

Vous pouvez différer la publication du corrigé d'un QCM à la date souhaitée.

• Diffusion des corrigés

- ☐ Sans corrigé
- ☐ Corrigé à chaque question
- ☐ Corrigé à la fin
- ☒ Corrigé disponible à partir d'une date

Après avoir paramétré les questions de vos QCM, rendez-vous dans l'onglet *Modalités d'exécution* et sélectionnez le mode de diffusion *Corrigé disponible à partir d'une date*.

À chaque nouvelle programmation du QCM, précisez ensuite la date de diffusion du corrigé.

• Résultat

- ☐ Afficher la note à titre informatif

• Consigne présentée sur la page de garde du QCM

A

Ce QCM reprend les éléments travaillés en cours la semaine dernière. Le corrigé sera disponible lundi prochain.

• Diffusion des corrigés

- ☐ Sans corrigé
- ☐ Corrigé à chaque question
- ☐ Corrigé à la fin
- ☒ Corrigé disponible à partir du **sam. 21 janv.**



NOTES ET COMPÉTENCES

Paramétrage affiné du calcul des positionnements.....	12
Publication en différé des notes sur l'Espace Élèves	13
Visualisation des données saisies pour la période précédente	14

Paramétrage affiné du calcul des positionnements

Dans l'affichage *Compétences > Bulletin > Synthèse et saisie des appréciations*, le calcul du positionnement d'un élève peut désormais se faire sur un pourcentage des « x » dernières ou meilleures évaluations.

Trimestre 1 Du 29/08/2022 au 20/11/2022 PHYSIQUE-CHIMIE - 4A - F. GAUDIN - Synthèse et saisie des appréciations par service

25 élèves Synthèse des évaluations

Σ Pos. 22/12/2022 22/12/2022 22/12/2022

Lire et co... Lire et co... Mettre en ... Conce

AUBIN Nadia

BONNARD Mathieu

CHEVRIER Adeline

DELANNOY Anthony

DIAKITE Adama

ETIENNE Sebastien

Mes préférences de calcul du positionnement

Mode 1
Positionnement calculé à partir des évaluations affichées

Mode 2
Positionnement calculé à partir des dernières évaluations
☐ 5 dernières
☒ 10 derniers pourcents

Mode 3
Positionnement calculé à partir des meilleures évaluations
☐ 5 meilleures
☒ 10 meilleurs pourcents

Mode 4
Positionnement calculé avec une pondération progressive automatique des évaluations

Publication en différé des notes sur l'Espace Élèves

La publication des notes aux élèves est par défaut décalée d'1 jour (ou plus en fonction du choix de l'établissement). Ce paramétrage par défaut reste modifiable au cas par cas par les enseignants.

Ici, l'enseignant laisse le paramétrage par défaut de la note, décidé par l'établissement scolaire.

Créer un devoir : MATHÉMATIQUES - 3B

Associer un QCM

Devoir du :

Note publiée le: *Conformément au choix de l'établissement, la note sera publiée aux parents 3 jours après la publication aux élèves, soit le 15/09*

Ici, l'enseignant modifie la date de publication de la note sur l'Espace Élève ; ce qui modifie également la publication sur l'Espace Parent tout en conservant le paramétrage par défaut.

Créer un devoir : MATHÉMATIQUES - 3B

Associer un QCM

Devoir du :




Note publiée le: *Conformément au choix de l'établissement, la note sera publiée aux parents 3 jours après la publication aux élèves, soit le 18/09*

Visualisation des données saisies pour la période précédente

Sur l'affichage *Bulletins > Saisie des appréciations > Appréciations générales*, vous pouvez afficher un rappel des périodes précédentes ainsi qu'un indicateur d'évolution qui vous seront bien utiles pour la continuité de vos appréciations.

Saisie des appréciations [icônes] Vérification | Diffusion | Vers LSU

Trimestre 3 6A - Appréciations générales [icônes]

Élève	Nb. ½ jour. Abs.	Nb. Retards	Evol.	Rappel de la période précédente : T2	Moy. T3	
 BERTHELOT Louis	9,1		↑	Moy. : 12,42 Demi-journée Abs. : 18,2 Dans la moyenne.	13,33	Dans la moyenne.
 BILLET Pierre	9,1		↑			
 BISSON Clara	9,1		↓			

Paramètres d'affichage [X]

- ☒ Afficher les PAI
- ☒ Afficher la photo de l'élève
- ☒ Afficher les données de la vie scolaire (absences et retards)
- ☒ Afficher l'évolution
- ☒ Afficher un rappel des périodes précédentes
 - ☒ Moyenne
 - ☒ Appréciations
 - ☒ Données de la vie scolaire



VIE SCOLAIRE

Suivi des réponses éducatives décidées en commission.....	16
Information immédiate d'une exclusion de cours	17
Affichage des retenues sur l'emploi du temps.....	18
Date de publication des punitions paramétrable	19

Suivi des réponses éducatives décidées en commission

Une nouvelle fonctionnalité permet d'assurer le suivi des réponses éducatives suite à la mise en place d'une commission.

26 | Mar.
Sept.

Commission éducative
le 26 septembre de
08h00 à 09h00

Présidé par :
MORELLI Emy
Élève concerné :
BONIN Tiphaine
Motif : Dégradation
Circonstances :
Graffitis dans la salle
de musique.

Un évènement est automatiquement ajouté dans l'agenda des professeurs qui participeront à la commission.

Réponses éducatives et suivis sont partagés avec l'équipe pédagogique via une information.



i **Commission éducative - DEMAY Corentin**
Vie scolaire - MORELLI E.
jeu. 31 août

Suite à la commission (Commission éducative) du 31/08/2023 08:00:00 pour DEMAY Corentin les réponses éducatives suivantes vont être mises en place
Rangement hebdomadaire du gymnase suivie par M. DALIAOUI Karim

☒ J'ai pris connaissance de cette information

Information immédiate d'une exclusion de cours

Depuis la feuille d'appel, vous pouvez facilement envoyer une information pour prévenir l'équipe pédagogique et les CPE d'une exclusion de cours. À noter que cette fonctionnalité est disponible en Mode enseignant, dans le Client PRONOTE, uniquement.


The screenshot displays the PRONOTE interface. On the left, a call sheet table is visible with columns for 'Exclusions', 'Dispenses', 'Observations', and 'Encours'. A context menu is open over the 'Exclusions' column, showing three options: 'Modifier l'exclusion', 'Supprimer l'exclusion', and 'Informar l'équipe pédagogique de l'élève et les CPE'. An arrow points from the third option to the right-hand panel.


The right-hand panel, titled 'Diffuser une information', contains the following elements:

- Destinataires:** A list of recipients with counts: 'Professeurs' (13) and 'Personnels' (1).
- Récupérer un modèle:** A button to retrieve a template.
- Titre:** A text field containing 'Exclusion de cours (2h00) - BILLAUD Amelia (3B)'.
- Rich Text Editor:** A toolbar with various formatting options (bold, italic, underline, text color, background color, bulleted list, numbered list, indent, outdent, undo, redo, link, unlink) and a font style dropdown set to 'Arial' and a font size dropdown set to '13px'.
- Content:** The following text is entered in the editor:
 - Demandeur :** M. K. DALIAOUI (Professeur)
 - Date :** 24/05/2023
 - Heure :** 10h00
 - Motif :** Dissipation

Affichage des retenues sur l'emploi du temps

Les retenues que vous surveillez s'affichent désormais sur votre emploi du temps.

• Programmée le ☒ Une séance ☐ Plusieurs séances 


Date  Heure ☐ Reportée

Surveillant Durée Salle ou lieu


Mme Laure DOUCET - Emploi du temps du 22/05/2023 au 28/05/2023 (Q1)																																																																			
35	36	37	38	39	40	41	42	43	44	45	46	47	48	49	50	51	52	1	2	3	4	5	6	7	8	9	10	11																																							
a	septembre					octobre					novembre					décembre					janvier					février					mars																																				
08h00																	lundi 22/05																	mardi 23/05																	mercredi 24/05																
09h00																	<div><div>Retenue 08h00 - 09h00</div><div>BLANC Louis</div><div>207</div></div>																	<div><div>ANGLAIS LV1</div><div>4C</div><div>104</div><div>H (36/36)</div></div>																																	
																	<div><div>ANGLAIS LV1</div><div>4D</div></div>																	<div><div>ANGLAIS LV1</div><div>6C</div></div>																																	


Date de publication des punitions paramétrable

Depuis la feuille d'appel, c'est désormais vous qui choisissez la date de publication d'une punition sur l'Espace Parents.

Par défaut, les nouvelles punitions ajoutées ne sont pas publiées sur l'Espace Parents ; en double-cliquant sur le bouton  une fenêtre *Date de publication* s'affiche et permet de choisir une date de publication.

• Prévenir les responsables

☒ Publier la punition dans le récapitulatif de la vie scolaire sur l'Espace Parents 

Le 02/10/2023 

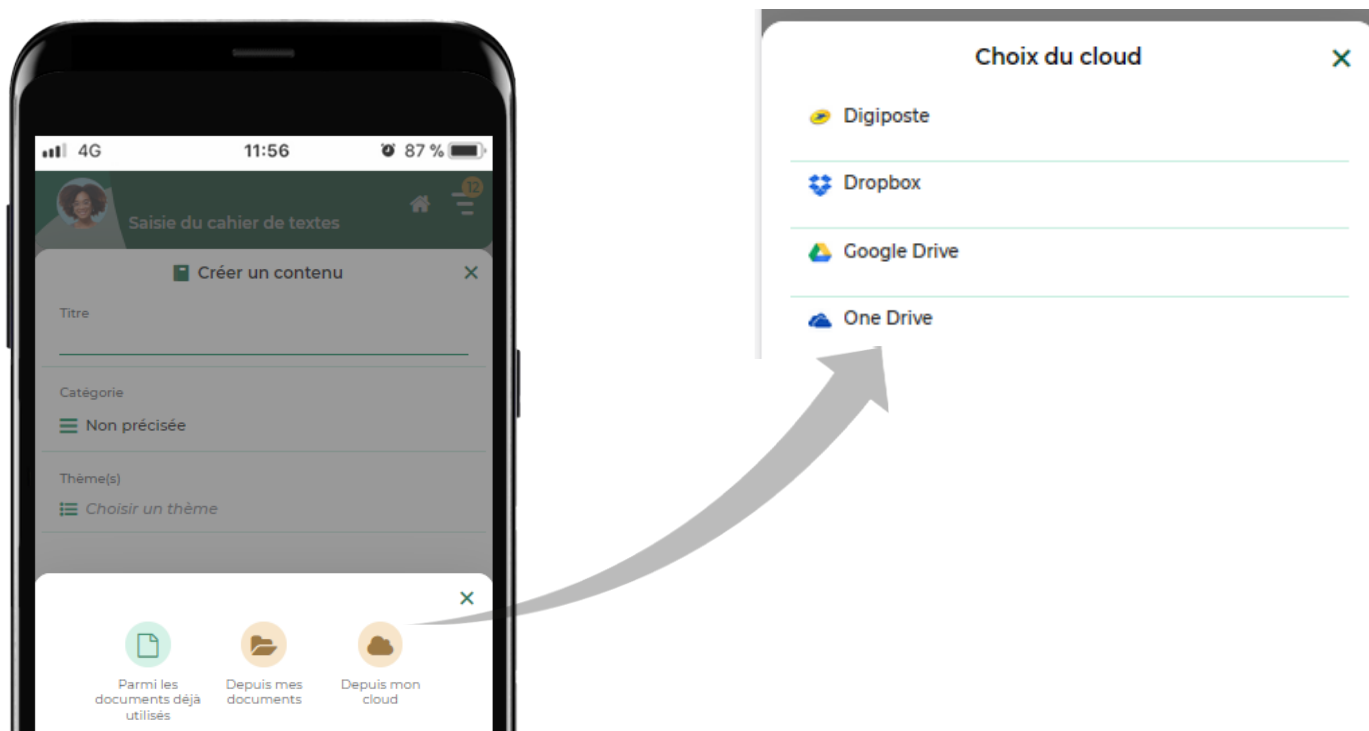


COMMUNICATION

Importation de documents depuis un cloud	21
Filtres sur la liste des destinataires dans l'application mobile	22
Création des listes de diffusion dans l'application mobile.....	23
Saisie de l'agenda dans l'application mobile.....	24
Mention des allergènes sur le menu de la cantine	25

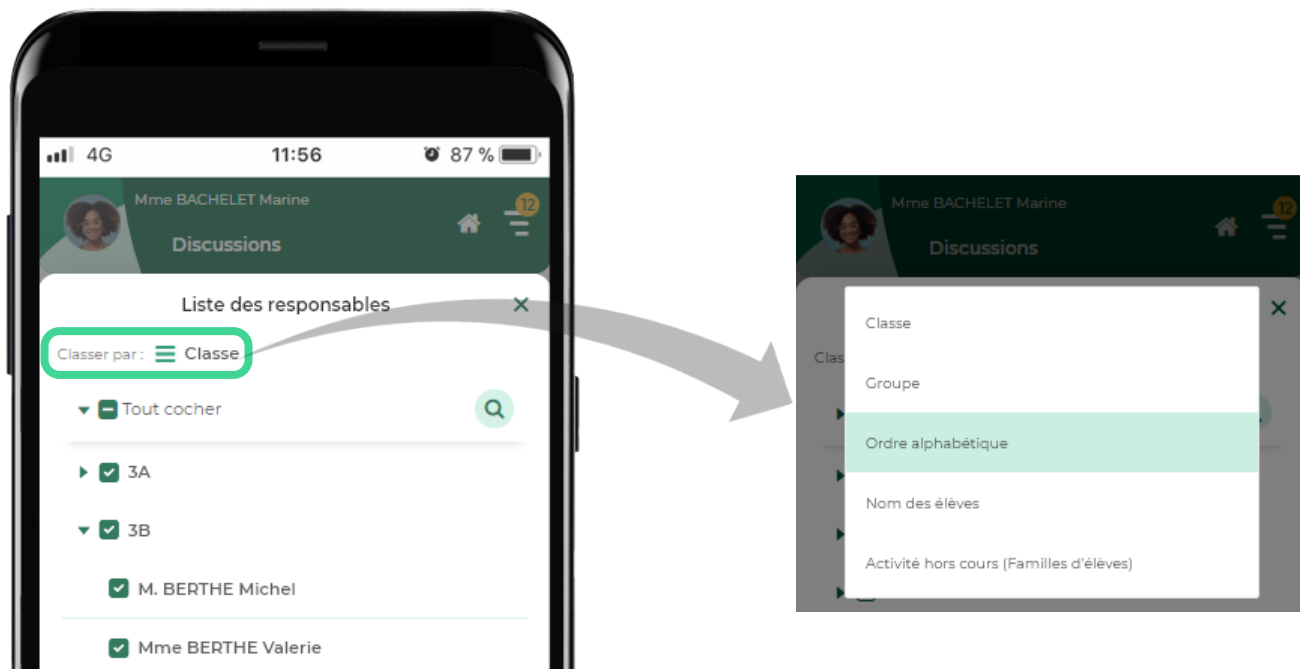
Importation de documents depuis un cloud

Depuis votre application mobile et si votre établissement a fait le choix de PRONOTE en mode hébergé, vous pouvez accéder à votre cloud pour ajouter des documents au cahier de textes ou à votre messagerie.



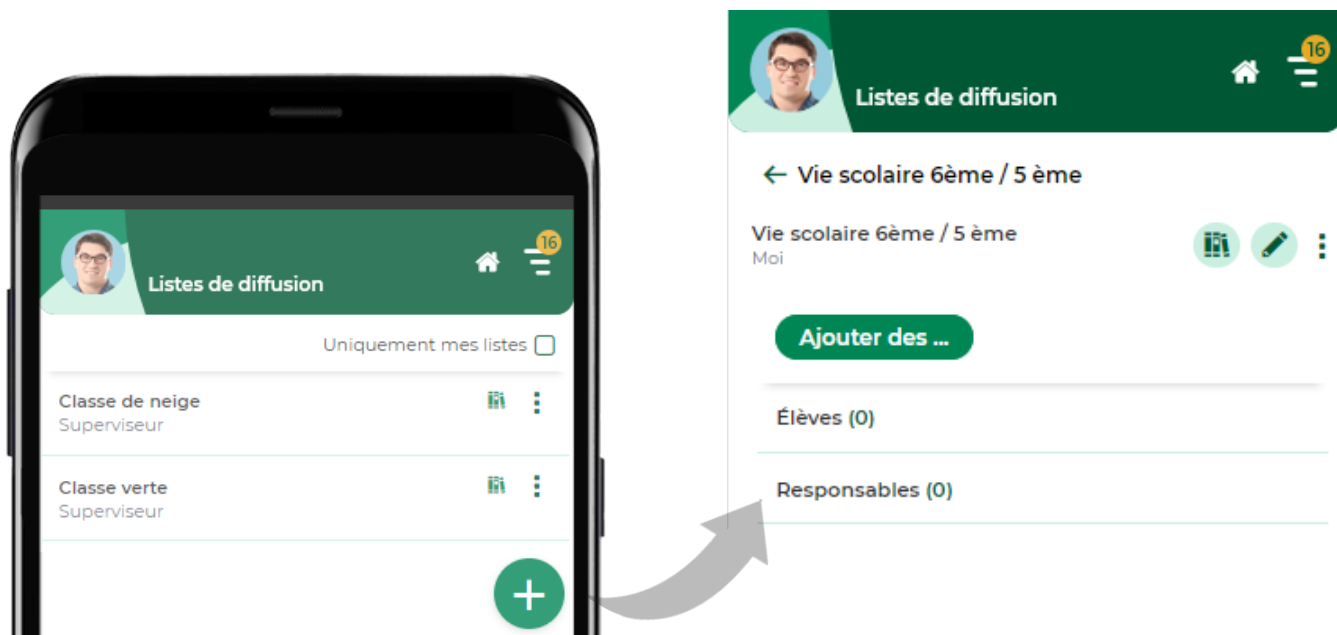
Filtres sur la liste des destinataires dans l'application mobile

Sur l'application mobile, il est désormais plus facile de retrouver le nom d'un responsable, d'un parent grâce au filtrage de la liste : filtrage par classe, par ordre alphabétique, etc.



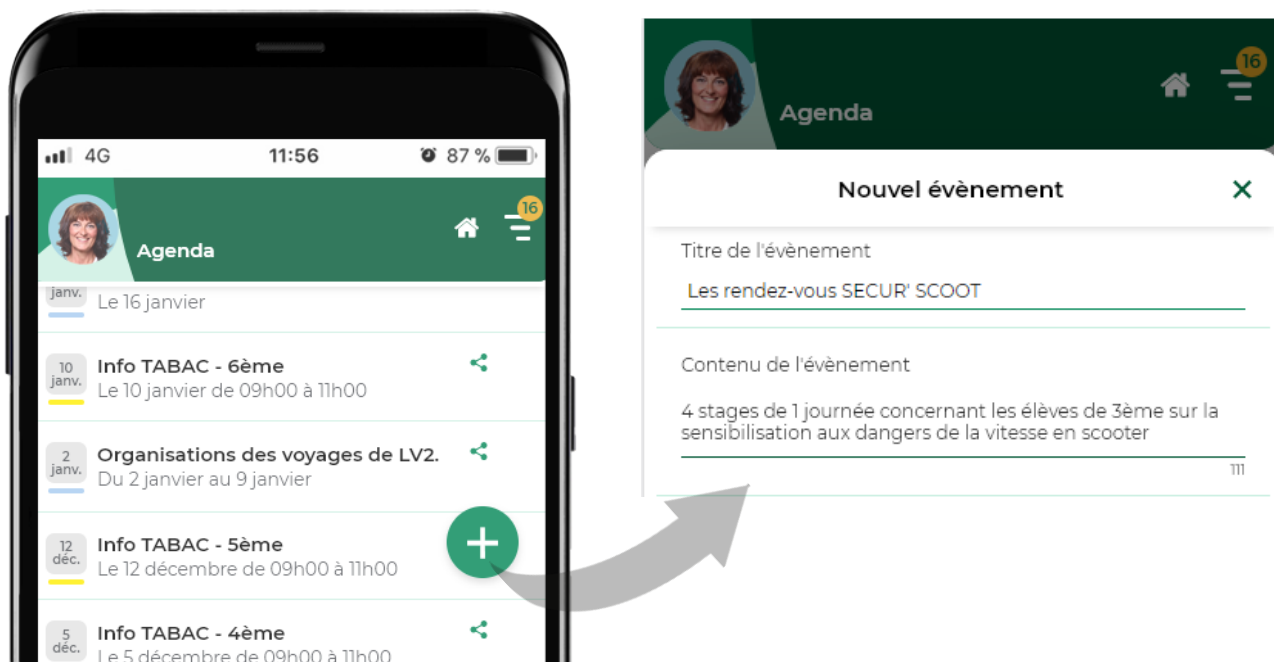
Création des listes de diffusion dans l'application mobile

Vous pouvez créer des listes de diffusion directement depuis l'application mobile.



Saisie de l'agenda dans l'application mobile

La saisie des événements est désormais possible depuis l'application mobile.



Mention des allergènes sur le menu de la cantine

Les ingrédients allergènes des plats qui vous sont servis à la cantine sont précisés sur le menu.

Menu de la cantine

 du 11 sept. au 15 sept. 

lundi 11 septembre

Crudités ou Pomelos

Chipolatas ou Dos de colin au beurre 


Frites ou Pôêlée campagnarde 


Babybel ou Tome grise 


Fruits ou Crème dessert



ERGONOMIE

Optimisation des widgets.....27

Une saisie des appréciations du relevé plus agréable.....28

Optimisation des widgets

Les widgets de la page d'accueil sont particulièrement pratiques pour la gestion de vos données au quotidien. Découvrez les nouveautés qui les concernent :

Bulletins

Trimestre 2

	3°A	3°B	3°C	4°C
25 fev. 2022	16/21	16/21	16/21	16/21
10/10	2	2	2	2
	2	2	2	2

Date du conseil de classe Appr. saisies 10/10 Devoirs Évaluations

Le widget *Bulletins* a été revu pour mettre en évidence les tâches restantes avant le conseil de classe.

Le widget *Exclusions temporaires et définitives* est désormais disponible pour les professeurs, sur le Client PRONOTE en Mode enseignant comme sur les Espaces.

Exclusions temporaires ou définitives

Semaine en cours

Aucune exclusion temporaire ou définitive



BASE DE CONNAISSANCES

Une base de connaissances pour vous accompagner au quotidien 30

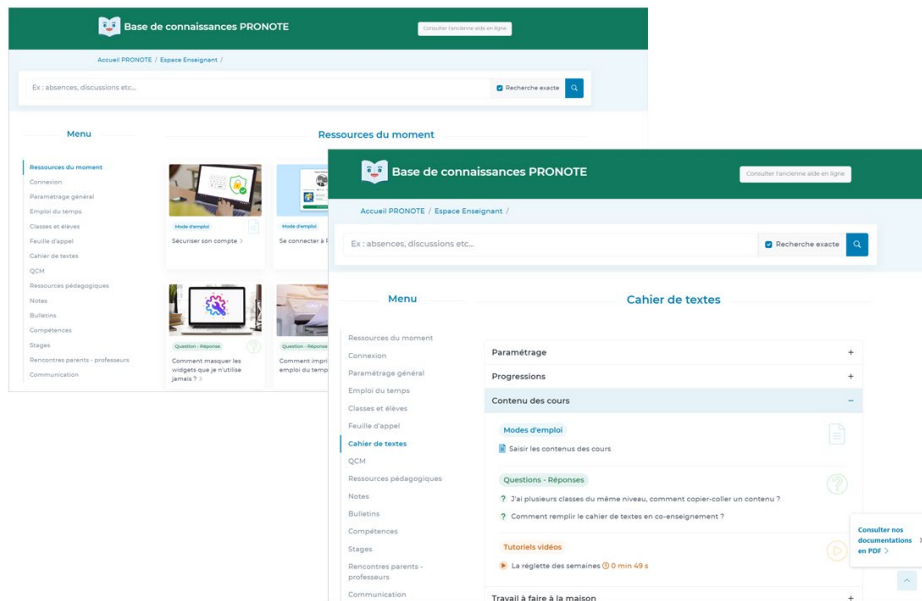
Un accès directement depuis le logiciel 31

Une base de connaissances pour vous accompagner au quotidien

Depuis le site Web
www.index-education.com

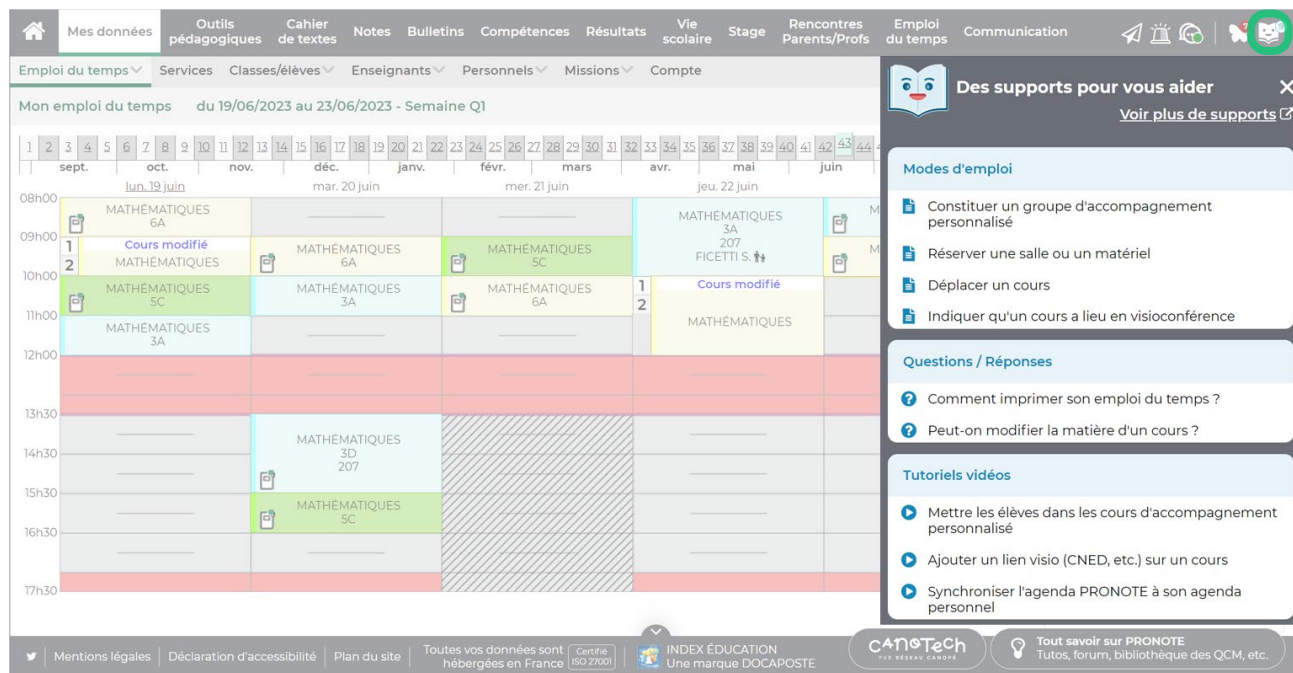
Allez sur la page **PRONOTE** > **Assistance & formation** > **Base de connaissances**.

Dans le menu, sélectionnez le thème qui vous intéresse, puis consultez le support qui correspond à votre recherche.



Un accès directement depuis le logiciel

En fonction de l'affichage sur lequel vous vous trouvez, un certain nombre de supports vous sont proposés en cliquant sur le bouton d'aide en haut à droite.



The screenshot displays the PRONOTE software interface. At the top, there is a navigation bar with various tabs: Mes données, Outils pédagogiques, Cahier de textes, Notes, Bulletins, Compétences, Résultats, Vie scolaire, Stage, Rencontres Parents/Profs, Emploi du temps, and Communication. Below this, there is a sub-navigation bar with tabs: Emploi du temps, Services, Classes/élèves, Enseignants, Personnels, Missions, and Compte. The main area shows a calendar view for the week of 19/06/2023 to 23/06/2023. The calendar is color-coded by subject: yellow for Mathématiques 6A, green for Mathématiques 5C, and light blue for Mathématiques 3A. A sidebar on the right, titled 'Des supports pour vous aider', contains three sections: 'Modes d'emploi' (with links like 'Constituer un groupe d'accompagnement personnalisé'), 'Questions / Réponses' (with links like 'Comment imprimer son emploi du temps ?'), and 'Tutoriels vidéos' (with links like 'Mettre les élèves dans les cours d'accompagnement personnalisé'). A green arrow points to the help icon (a book with a face) in the top right corner of the interface.

Des supports pour vous aider

[Voir plus de supports](#)

Modes d'emploi

- Constituer un groupe d'accompagnement personnalisé
- Réserver une salle ou un matériel
- Déplacer un cours
- Indiquer qu'un cours a lieu en visioconférence

Questions / Réponses

- Comment imprimer son emploi du temps ?
- Peut-on modifier la matière d'un cours ?

Tutoriels vidéos

- Mettre les élèves dans les cours d'accompagnement personnalisé
- Ajouter un lien visio (CNED, etc.) sur un cours
- Synchroniser l'agenda PRONOTE à son agenda personnel

INDEX ÉDUCATION
Une marque DOCAPOSTE

canotech
100 BRESSAUX CANOPE

Tout savoir sur PRONOTE
Tutos, forum, bibliothèque des QCM, etc.

Autres nouveautés pour les professeurs

Gestion des ressources

- + Ajout d'une colonne « Groupes » dans les listes d'élèves
- + Ajout des tuteurs dans la liste d'élèves d'une classe / d'un groupe
- + Consultation facilitée des aménagements dans le cadre d'un projet d'accompagnement
- + Un filtrage des projets d'accompagnement par période plus pertinent

Notes et compétences

- + Mise en évidence des dates de clôture des notations dans les écrans de saisie
- + Nouveaux référentiels de compétences pour les filières professionnelles et les CAP

Vie scolaire

- + Suivi des réponses éducatives décidées en commission par les enseignants y ayant participé
- + Nouvelles colonnes de tri pour la saisie des absences (âge, statut, dortoir, numéro de chambre)
- + Précision du niveau de gravité d'un incident

Edition et partage de documents

- + Amélioration du casier numérique : documents mis à disposition des enseignants ajoutés en cours d'année, transmission de documents par équipe pédagogique, transmission de documents administratifs aux familles.

Autres nouveautés pour les professeurs

Communication

- + Relance des destinataires d'un sondage ou d'une information
- + Filtrage paramétré des destinataires (par activité hors cours, par projet d'accompagnement)
- + Filtrage des professeurs principaux et tuteurs lors de l'ajout de destinataires à une discussion, un sondage
- + Récupération de l'adresse e-mail par copier/coller depuis la fiche élève

Décrochage, absentéisme et orientation (professeurs principaux)

- + Tri des éléments de suivi du décrochage scolaire par auteur et catégorie
- + Affichage des langues de l'élève dans le récapitulatif
- + Amélioration du graphe araignée pour une meilleure lisibilité

PRONOTE

INDEX ÉDUCATION • CS 90001 13388 MARSEILLE CEDEX 13
Téléphone : 04 96 15 21 70 • info@index-education.fr